

# Правила прохождения тестов в 1С Корпоративный университет

третья плановая оценка ФЛО



Департамент управления персоналом

[www.gemotest.ru](http://www.gemotest.ru)

■ 8 800 550 13 13

Все тестирование займет у вас от 40 минут до 1,5 часа.

Выделите время на прохождение тестов тогда, когда вы не будете ни на что отвлекаться.

При прохождении тестирования **вы можете:**

1. Повторно пройти тест при техническом сбое. Максимальное количество попыток прохождения тестов – две.
2. Обратиться к организатору тестирования при технических затруднениях с тестированием в программе «1С Корпоративный университет».

При прохождении тестов **запрещено:**

1. Пользоваться какими-либо источниками информации.
2. Разговаривать с другими участниками тестирования.
3. Пользоваться мобильным телефоном или отвечать на звонки или сообщения.

1. Для прохождения тестирования, перейдите по ссылке:

<http://uni.gemotest.ru/uni/>

2. У Вас долж

едприятие

1С:Предприятие

Введите имя и пароль пользователя 1С:Предприятия:

Пользователь:

Пароль:

OK Отмена

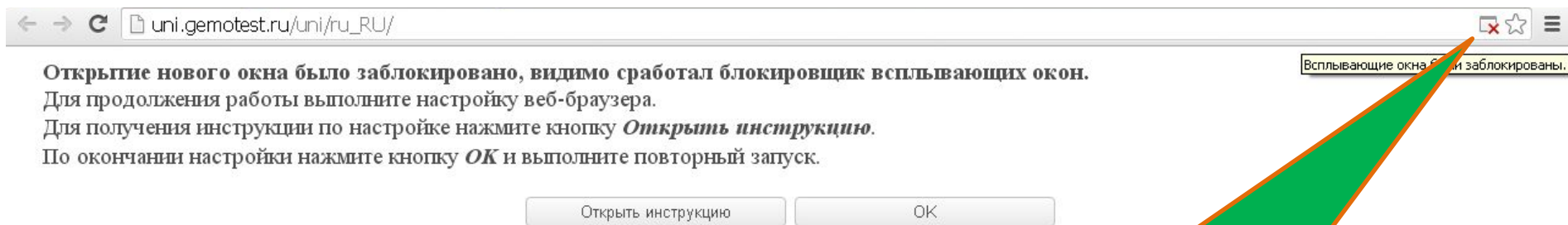
1С:ПРЕДПРИЯТИЕ 8.3

© ООО «1С», 1996—2015

# Блокировка всплывающих окон 1

- Если у вас не загрузилась программа 1С Предприятие из-за блокировки всплывающих окон воспользуйтесь следующей инструкцией:

1



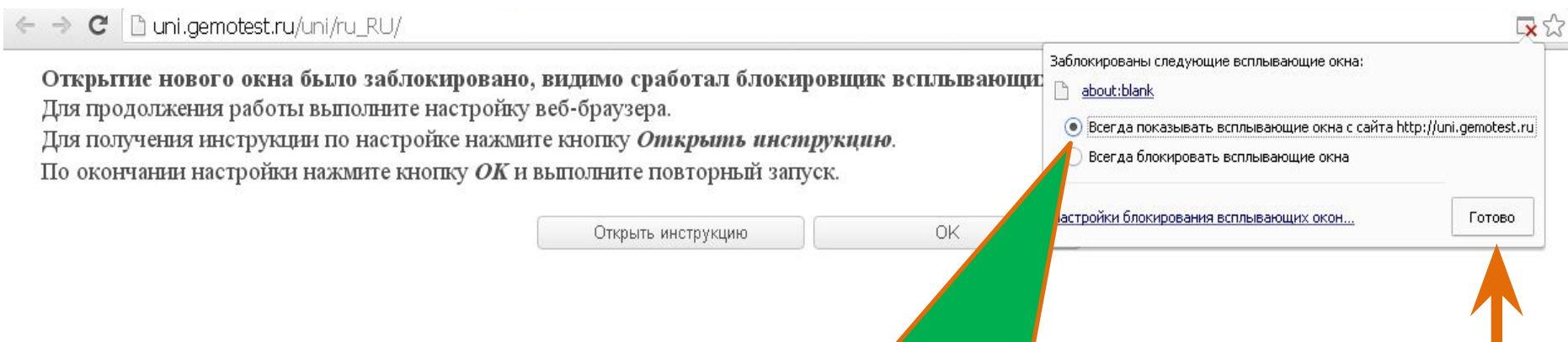
Если у вас при тестировании появляется такое сообщение, надо нажать на квадратик помеченный красным крестиком



# Блокировка всплывающих окон 2

- Если у вас не загрузилась программа 1С Предприятие из-за блокировки всплывающих окон воспользуйтесь следующей инструкцией:

2

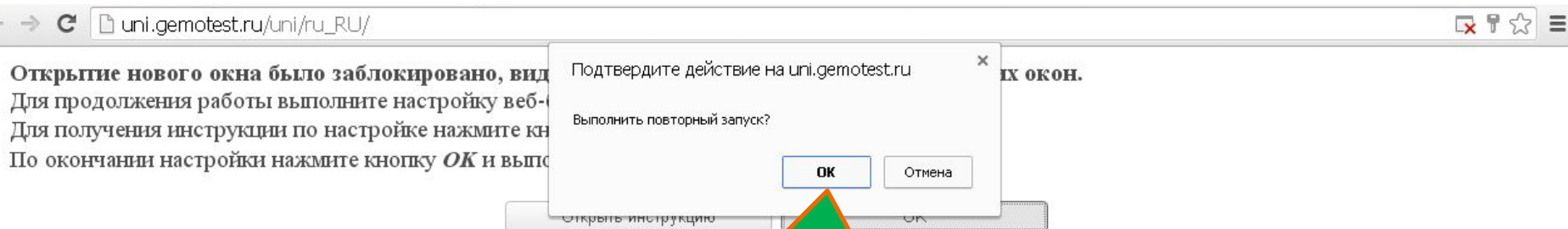


Откроется окно и в нем надо выбрать  
Всегда показывать всплывающие  
окна и нажать ГОТОВО

# Блокировка всплывающих окон 3

- Если у вас не загрузилась программа 1С Предприятие из-за блокировки всплывающих окон воспользуйтесь следующей инструкцией:

3



Нажмите **ОК**

У вас не будут блокироваться окна с этого сайта.

Теперь просто нужно зайти по ссылке из письма

1С:Предприятие

Введите имя и пароль пользователя 1С:Предприятия:

Пользователь:

Пароль:

- !Ильшат
- !ИльшатТ
- :ЖильцоваЛА
- СамардиноваТБ
- СидоровАО
- СхулухияКМ
- МелентьеваВС**
- Skibitskaya-TV
- АПСТ
- АбаеваРБ
- АбакароваНГ
- Абаренов Д.
- АбашкинаОВ
- АбдиеваГЭ
- АбдиеваЖА
- АбдулаеваКИ
- АбдулазизоваМИ
- АбдулгасановаНМ
- АбдулкаримоваАР
- АбдуллаеваСС

1С:ПРЕДПРИЯТИЕ 8.3  
© ООО «1С», 1996—2015

1С

Вам необходимо  
**найти и выбрать**  
**свой персональный**  
**логин (ФИО)**  
из общего списка  
пользователей  
(или скопировать  
логин из письма)

**1С:Предприятие**

Введите имя и пароль пользователя 1С:Предприятия:

Пользователь: МелентьеваВС

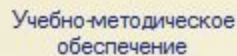
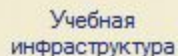
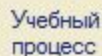
Пароль: .....

OK Отмена

**1С:ПРЕДПРИЯТИЕ 8.3**  
© ООО «1С», 1996—2015

Скопируйте и вставьте данный вам персональный пароль из письма и нажмите кнопку **OK**





## После удачного входа в программу вы увидите Календарь

Обучение

## Мероприятия

### Программы обучения

Библиотека

Зачетная книжка

Учебные группы

## Запросы

### Электронные ресурсы

Каталог книг



### Программы обучения

### Подчиненные

Ka

Предметы

# ндарь

Взаимодействия

## Пользователи

полнительно

## Основные настройки

### ИТЕЛЬНЫЕ ПРОГРАММЫ

## Календарь



Сегодня

Март 2017

Пн.	Вт.	Ср.	Чт.	Пт.	Сб.
27	28	1	2	3	





Рабочий  
стол



Учебный  
процесс



Учебная  
инфраструктура



Учебно-методическое  
обеспечение



Настройка и  
администрирование

Для открытия тестов  
зайдите в раздел  
Учебно-  
методическое  
обеспечение

## Обучение

Мероприятия  
Программы обучения  
Библиотека

Зачетная книжка  
Учебные группы  
Запросы

Электронные ресурсы  
Каталог книг

## Руководителю

Мероприятия  
Программы обучения  
Подчиненные

Меропри  
Предметы

Пользователи

## Администратору

Настройки  
Административные программы

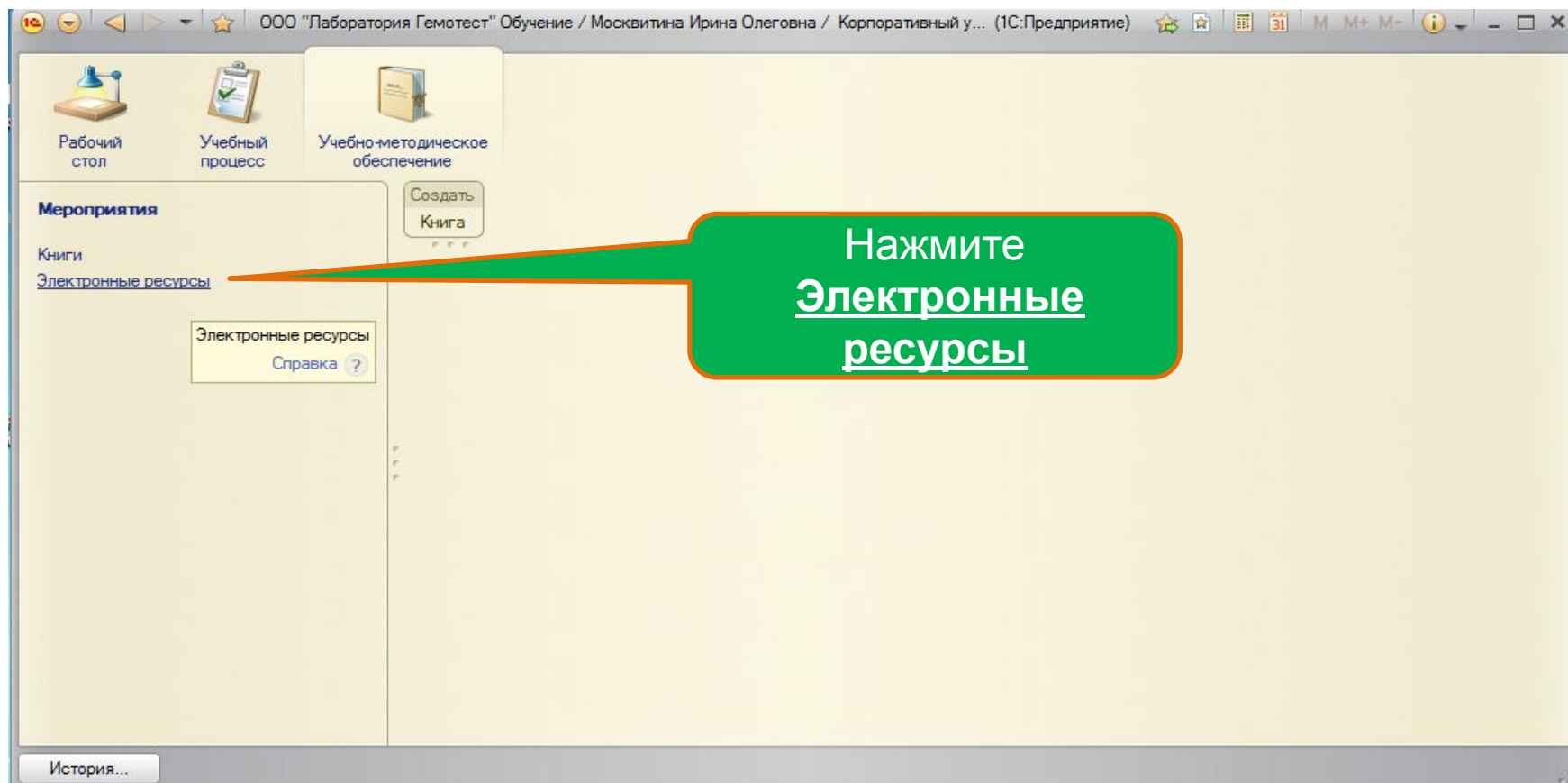
## Календарь

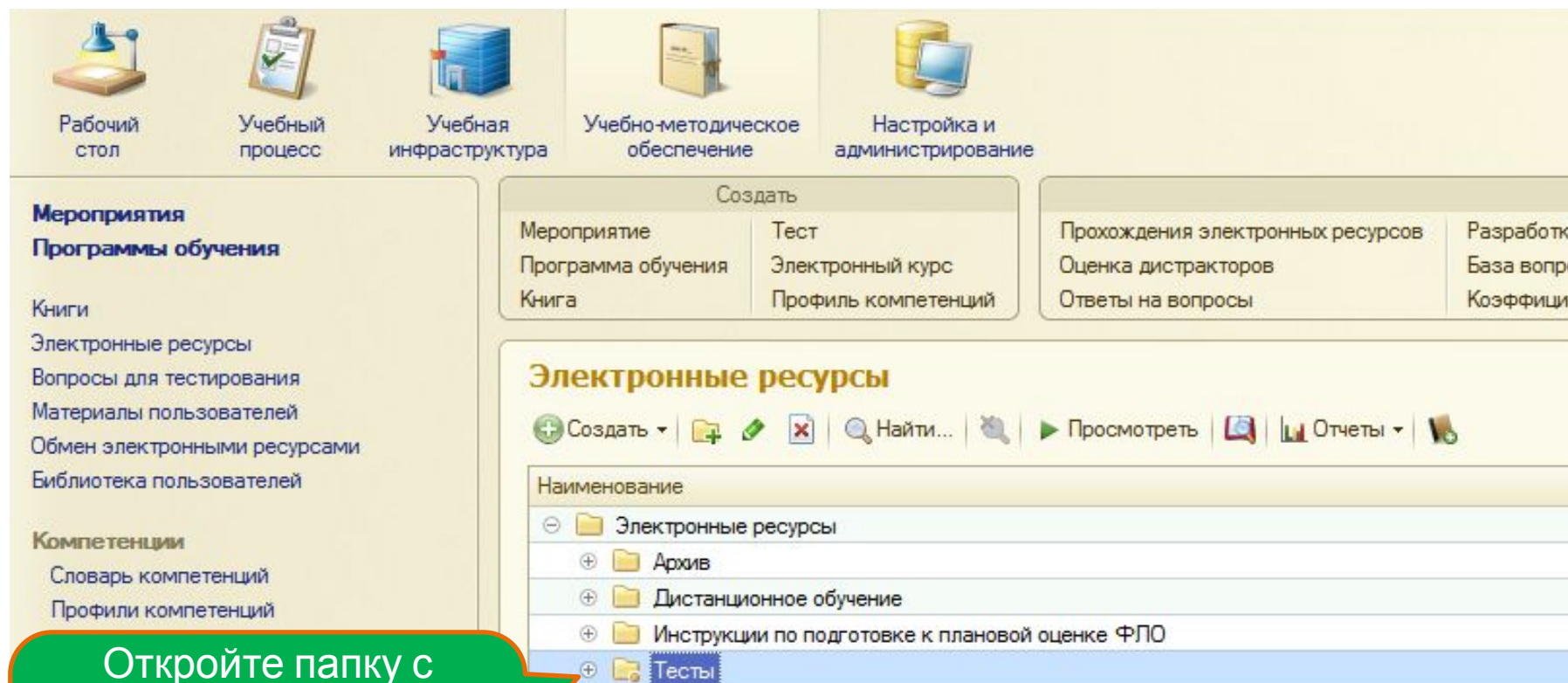


Сегодня

Март 2017

Пн.	Вт.	Ср.	Чт.	Пт.	Сб.
27	28	1	2	3	





The screenshot shows the GEMOTEST web application interface. At the top, there is a navigation bar with five icons and labels: 'Рабочий стол' (Desk), 'Учебный процесс' (Learning process), 'Учебная инфраструктура' (Learning infrastructure), 'Учебно-методическое обеспечение' (Educational-methodological support), and 'Настройка и администрирование' (Settings and administration). Below this, the main content area is divided into several sections. On the left, there is a sidebar with 'Мероприятия' (Events) and 'Программы обучения' (Training programs), followed by a list of links: 'Книги' (Books), 'Электронные ресурсы' (Electronic resources), 'Вопросы для тестирования' (Questions for testing), 'Материалы пользователей' (User materials), 'Обмен электронными ресурсами' (Exchange of electronic resources), and 'Библиотека пользователей' (User library). Below these are 'Компетенции' (Competencies) with links to 'Словарь компетенций' (Competency dictionary) and 'Профили компетенций' (Competency profiles). The main content area has a 'Создать' (Create) button and a list of items: 'Мероприятие' (Event), 'Программа обучения' (Training program), 'Книга' (Book), 'Тест' (Test), 'Электронный курс' (Electronic course), 'Профиль компетенций' (Competency profile), 'Прохождения электронных ресурсов' (Electronic resource passes), 'Оценка дистракторов' (Distractor evaluation), 'Ответы на вопросы' (Answers to questions), 'Разработка' (Development), 'База вопросов' (Question bank), and 'Кoefficients' (Coefficients). Below this is a section titled 'Электронные ресурсы' (Electronic resources) with a toolbar containing 'Создать' (Create), 'Найти...' (Find...), 'Просмотреть' (View), and 'Отчеты' (Reports). A list of folders is shown: 'Электронные ресурсы' (Electronic resources), 'Архив' (Archive), 'Дистанционное обучение' (Distance learning), 'Инструкции по подготовке к плановой оценке ФЛО' (Instructions for preparation for planned FLO evaluation), and 'Тесты' (Tests), which is highlighted with a blue selection bar.

Откройте папку с  
тестами:

Нажмите на знак **+**  
перед словом **Тесты**



# Плановая оценка медицинских сестер и администраторов

Наименование
+ Менеджеры по продажам
+ Оценка медицинских сестёр выездного обслуживания
+ Оценка наставников 2017
+ Оценка СПО 2018 Администратор
+ Оценка СПО 2018 Медицинская сестра
+ Оценка старших медицинских сестёр и управляющих 2017
+ Первая плановая оценка ФЛО
+ Промежуточный срез знаний
+ Пятая плановая оценка МЕДСЕСТРА
+ Пятая плановая оценка Администратор
+ Тестирование по английскому языку
+ Третья плановая оценка ФЛО
+ Четвертая плановая оценка ФЛО
+ Электронные курсы

Откройте папку с тестами:

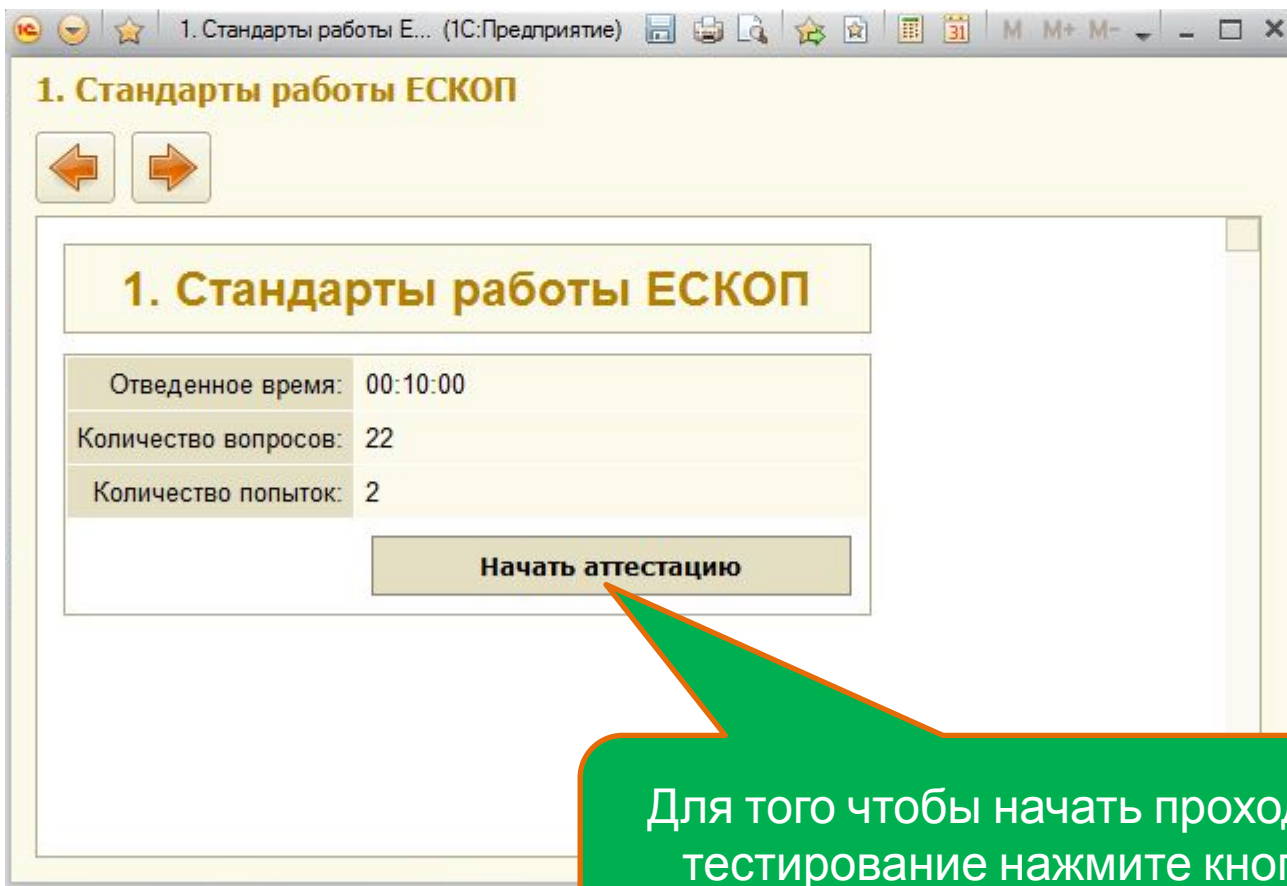
Нажмите на **знак +**  
перед папкой  
«Пятая плановая  
оценка МЕДСЕСТРА  
или  
АДМИНИСТРАТОР»



- ⊕ 📁 Первая плановая оценка ФЛО
- ⊕ 📁 Промежуточный срез знаний
- ⊖ 📁 Пятая плановая оценка МЕДСЕСТРА
  - 1.Стандарты работы (ЕСКОП)
  - 2.Расходный материал
  - 3.Перечень лабораторных услуг (каталог исследований)
  - 4.Правила подготовки к исследованиям
  - 5.Правила взятия биоматериала
  - 6.Знание инструкции по взятию,хранению и транспортировке биоматериала
  - 7. Знание правил Санитарно-эпидемиологического режима
  - 8.Неотложная помощь. Аптечки
  - 9.Оформление заказов
  - Кассовая дисциплина
- ⊕ 📁 Пятая плановая оценка Администратор

Откроется  
список тестов  
с номерами  
от 1. до 9.  
**Начните  
прохождение  
тестов с 1.  
Стандарты**

работы ЕСКОП



1. Стандарты работы Е... (1С:Предприятие)

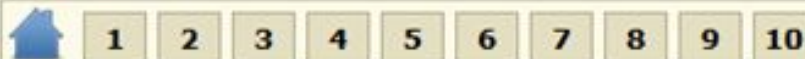
## 1. Стандарты работы ЕСКОП

Отведенное время:	00:10:00
Количество вопросов:	22
Количество попыток:	2

**Начать аттестацию**

Для того чтобы начать проходить тестирование нажмите кнопку **Начать аттестацию**

## 1. Стандарты работы ЕСКОП



Каким образом сотрудники знакомятся с новой информацией в начале смены?

- ☐ От «Информатора», распечатывают её, вставляют в тейбл-стенд и используют новую информацию в текущей работе
- ☐ От Управляющего, распечатывают её, вставляют в тейбл-стенд
- ☐ От Старшей медсестры, распечатывают её, вставляют
- ☐ От Старшего администратора ЛО, распечатывают её

Подтвердить ответ



Время: 09:51




Переключаться между вопросами нельзя, пропущенные без ответа вопросы программа считает как **Неверный ответ**

Внимательно прочитайте вопрос и выберите верный ответ .  
Нажмите кнопку: **Подтвердить**  
**ответ**

Оставшееся время на прохождение данного теста

## 1. Стандарты работы ЕСКОП



 1 2 3 4 5 6 7 8 9 10 11 12 13 14 15 16 17 18 19 20 21 **22**  

Каким образом сотрудники знакомятся с новой информацией в начале смены?

- ☐ От «Информатора», распечатывают её, вставляют в тейбл-стенд и используют новую информацию в текущей работе
- ☐ От Управляющего, распечатывают её, вставляют в тейбл-стенд
- ☐ От Старшей медсестры, распечатывают её, вставляют в тейбл-стенд и используют новую информацию в текущей работе
- ☐ От Старшего администратора ЛО, распечатывают её, вставляют в тейбл-стенд и используют новую информацию в текущей работе, до разрешения

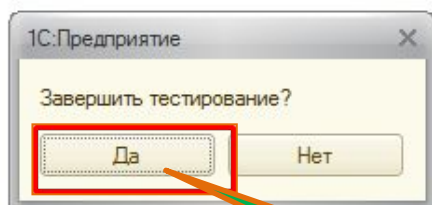
Подтвердить ответ

Время: 09:51

Для завершения  
прохождения данного  
теста **ОБЯЗАТЕЛЬНО**  
нажмите  
**кнопку Закончить**  
**(красная стрелочка**  
**указывающая на дверь)**

# Подтвердить завершение тестирования

12 13 14 15 16



Подтвердите  
завершение  
тестирования



Взятие крови - ООО "Лаборатория Гемотест" Обучение / Москвитина Ирина Олеговна / Корпоративный университет, редакция 2.0 / (1С:Предприятие)

Взятие крови

← →

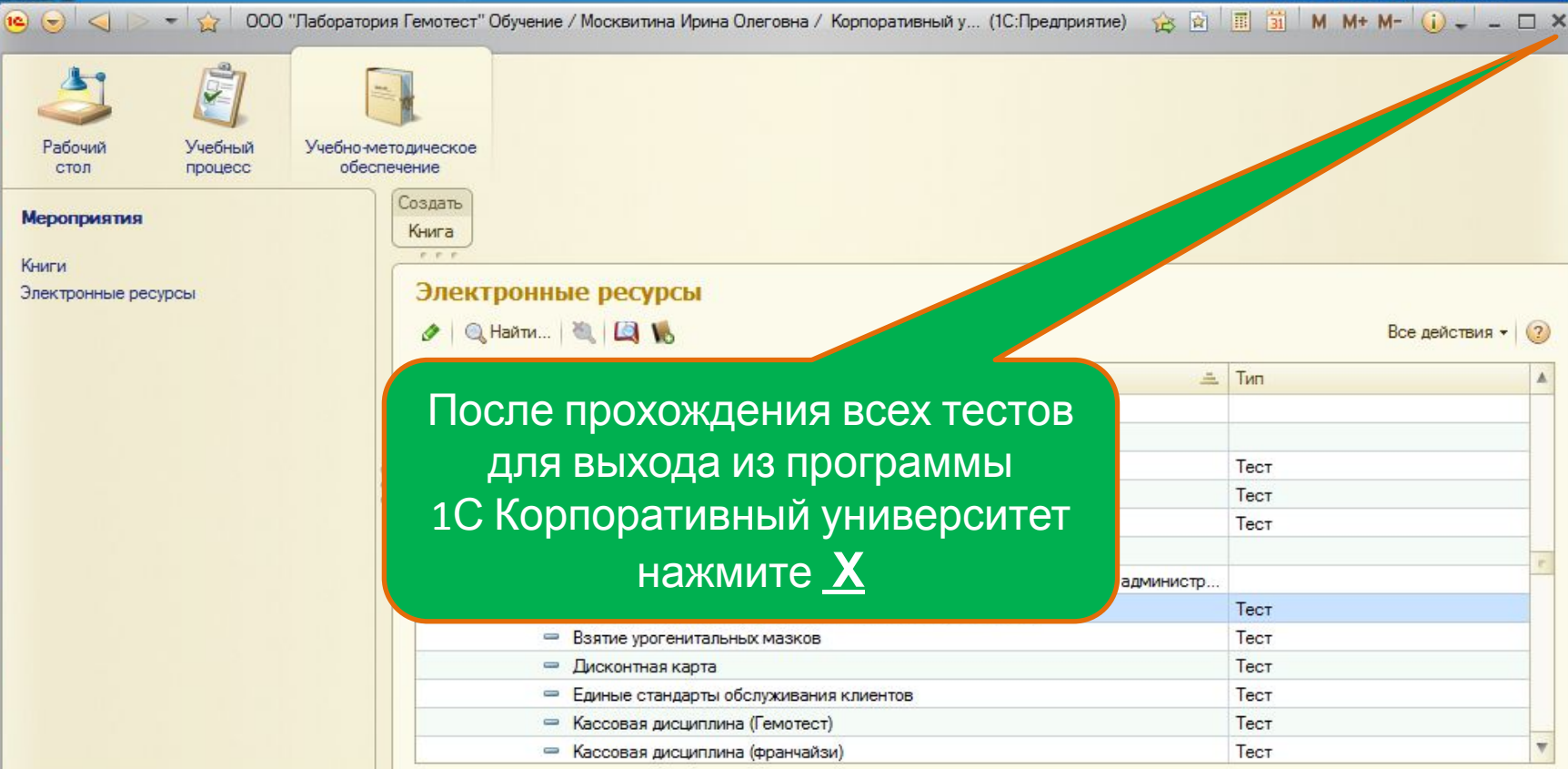
Результат: 94%

↑

Запишите для себя результат прохождения данного теста.

Для выхода из данного теста и перехода к следующему тесту закройте тест нажав X





The screenshot shows the 1C Corporate University interface. At the top, the title bar reads: "ООО 'Лаборатория Гемотест' Обучение / Москвитина Ирина Олеговна / Корпоративный у... (1С:Предприятие)". Below the title bar, there are three icons: "Рабочий стол" (Desktop), "Учебный процесс" (Learning process), and "Учебно-методическое обеспечение" (Educational and methodological support). On the left, there is a sidebar with "Мероприятия" (Events), "Книги" (Books), and "Электронные ресурсы" (Electronic resources). In the center, there is a "Создать Книга" (Create Book) button. Below it, there is a section titled "Электронные ресурсы" (Electronic resources) with a search bar and a list of resources. A green callout box with an orange border points to the top right corner of the window, containing the text: "После прохождения всех тестов для выхода из программы 1С Корпоративный университет нажмите X".

После прохождения всех тестов  
для выхода из программы  
1С Корпоративный университет  
нажмите X

Тип
Тест
Тест
Тест
администр...
Тест
Тест
Тест
Тест
Тест
Тест

- Взятие урогенитальных мазков
- Дисконтная карта
- Единые стандарты обслуживания клиентов
- Кассовая дисциплина (Гемотест)
- Кассовая дисциплина (франчайзи)

Удачного  
тестирования!!!