

подробнее



ЧТО ТАКОЕ СЕРТИФИКАТ?

Сертификат – это Ваша возможность получить дополнительное образование за счет государства вне зависимости от того, где захочет обучаться Ваш ребенок. Государство гарантирует Вам, что заплатит за выбранные для Вашего ребенка кружки или секции, если их будет проводить "проверенная" организация.

подробнее



КАК ПОЛУЧИТЬ СЕРТИФИКАТ?

Для получения сертификата Вам необходимо всего один раз написать заявление для его предоставления. Сертификат сохранится за ребенком до достижения им совершеннолетия.

[Получить сертификат](#)

подробнее



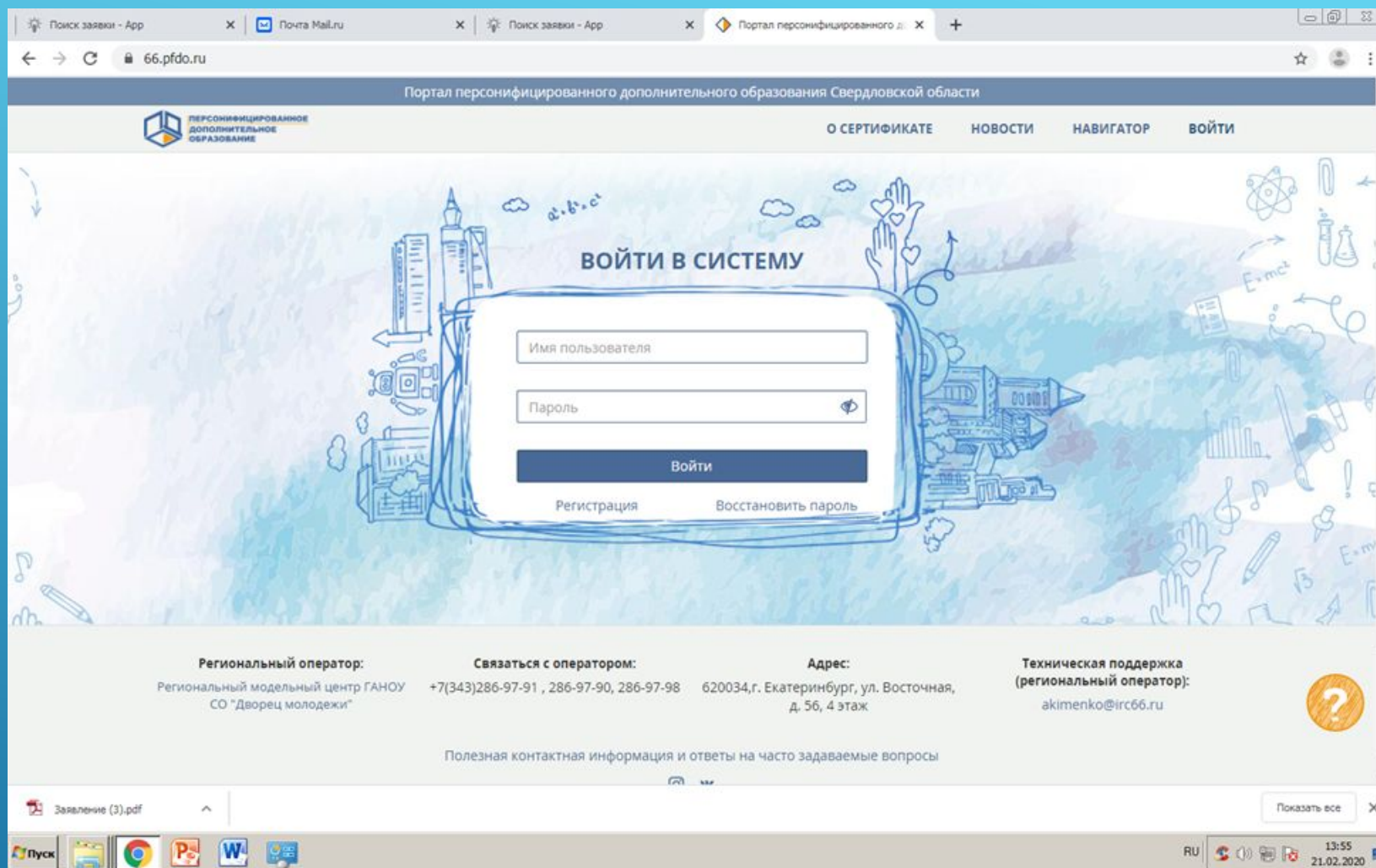
КАК ИСПОЛЬЗОВАТЬ СЕРТИФИКАТ?

Сертификат предоставляет Вам доступ к персональному счету, средства с которого направляются на оплату заключаемых договоров об обучении. Направьте электронную заявку через свой личный кабинет или назовите номер сертификата непосредственно в организации, и с Вами заключат договор, по которому «платить» будет сертификат.

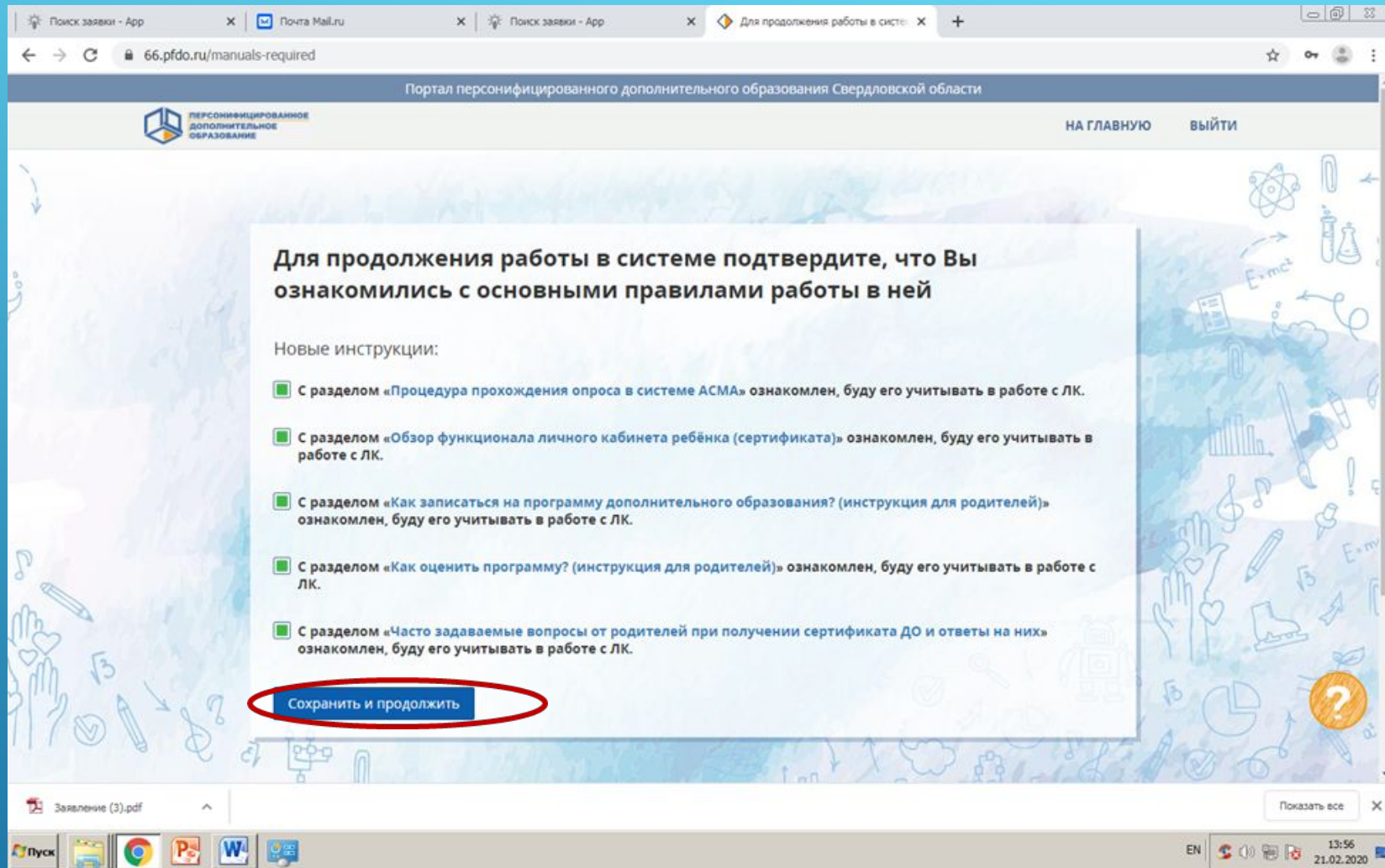
НОВОСТИ



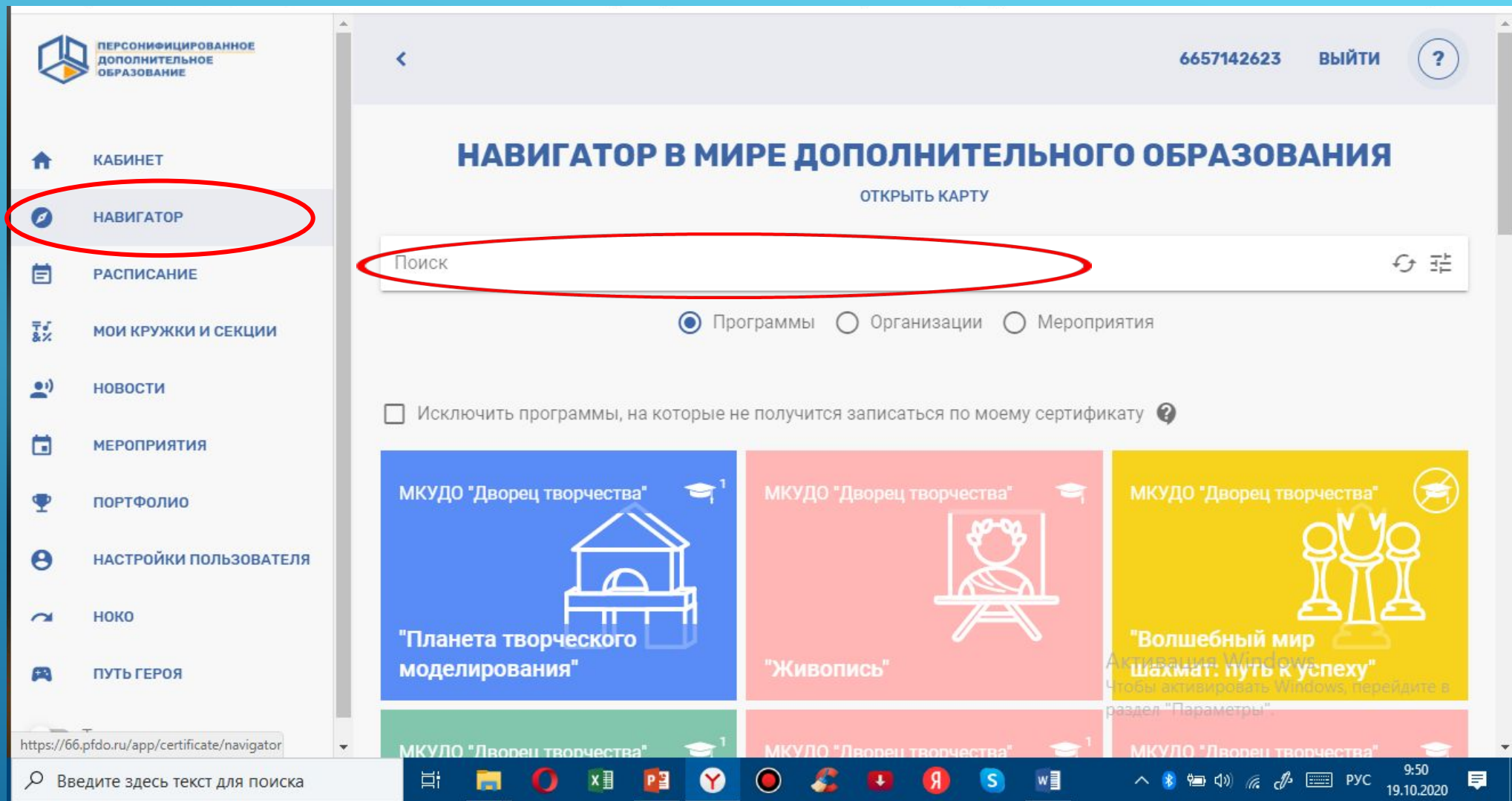
ИНСТРУКЦИЯ «КАК ЗАПИСАТЬСЯ НА ПРОГРАММУ В СИСТЕМЕ ПЕРСОНИФИЦИРОВАННОГО ДОПОЛНИТЕЛЬНОГО ОБРАЗОВАНИЯ»



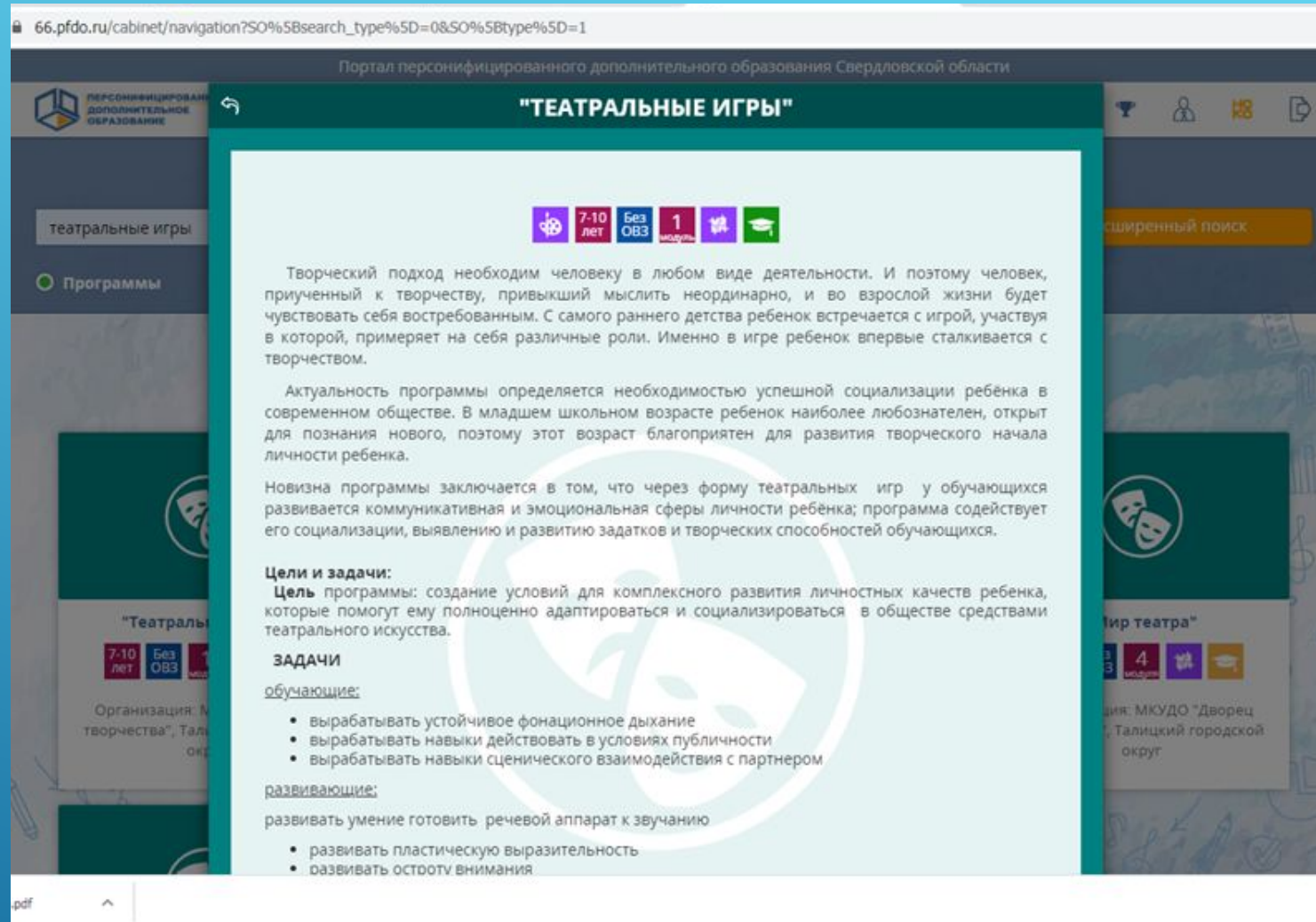
**ЗАЙДИТЕ В ЛИЧНЫЙ КАБИНЕТ НА ПОРТАЛЕ
ПЕРСОНИФИЦИРОВАННОГО ДОПОЛНИТЕЛЬНОГО
ОБРАЗОВАНИЯ ДЕТЕЙ**



**ВНИМАТЕЛЬНО ОЗНАКОМЬТЕСЬ С ИНСТРУКЦИЯМИ,
НАЖМИТЕ «СОХРАНИТЬ И ПРОДОЛЖИТЬ»**




ЗАХОДИТЕ В РАЗДЕЛ «НАВИГАТОР», В ПОИСКОВУЮ СТРОКУ ЗАБИВАЕТЕ НАЗВАНИЕ ПРОГРАММЫ



**ОЗНАКОМЬТЕСЬ С ЦЕЛЯМИ И ЗАДАЧАМИ
ПРОГРАММЫ,
НАЖМИТЕ «ПОДРОБНЕЕ»**

← Я ↻ 66.pfdo.ru Портал "ПФДО" ★ 29 ОТЗЫВОВ



Дополнительная общеразвивающая программа художественной направленности "Маленький художник"

Запись на программу:

ЗАПИСАТЬСЯ

Условия:

- Очная
- Для детей от 5 по 7 лет
- 1 модуль
- Зачисление открыто

Программа входит в реестр:

- Иных программ

Виды деятельности:

- Изобразительное искусство

Организация

МКУДО "Дворец творчества"

Свердловская обл. г.Талица, ул.

Рейтинг

★ Рейтинг отсутствует

Активация Windows
Чтобы активировать Windows, перейдите в раздел "Активация"

О программе
Цели и задачи
Аннотация
Модули
Контакты
Документ программы

← Программа >

НАЖМИТЕ «ЗАПИСАТЬСЯ»

← Я ↻ 66.pfdo.ru Портал "ПФДО" ★ 29 ОТЗЫВОВ

ПЕРСОНАЛИЗИРОВАННОЕ ДОПОЛНИТЕЛЬНОЕ ОБРАЗОВАНИЕ

КАБИНЕТ
НАВИГАТОР
РАСПИСАНИЕ
МОИ КРУЖКИ И СЕКЦИИ
НОВОСТИ
МЕРОПРИЯТИЯ
ПОРТФОЛИО
НАСТРОЙКИ ПОЛЬЗОВАТЕЛЯ
НОКО
ПУТЬ ГЕРОЯ

Темная тема

6657142623 ВЫЙТИ ?

Дополнительная общеразвивающая программа художественной направленности "Маленький художник"

Перейти к программе

Список доступных групп в по программе.

0 "А" класс

Количество свободных мест: 6

Дата начала обучения: 01.09.2020

Дата завершения обучения: 31.05.2021

Модуль: Маленький художник

Посмотреть расписание

ЗАПИСАТЬСЯ

0 "Б" класс

Количество свободных мест: 4

Дата начала обучения: 01.09.2020

Дата завершения обучения: 31.05.2021

Модуль: Маленький художник

Посмотреть расписание

ЗАПИСАТЬСЯ

Активация Windows
Чтобы активировать Windows, перейдите в раздел "Параметры".

**ВЫБЕРИТЕ ГРУППУ С СООТВЕТСТВУЮЩИМ
РАСПИСАНИЕМ,
НАЖМИТЕ «ЗАПИСАТЬСЯ»**

← Я ↻ 66.pfdo.ru

Записаться в группу "ПФДО" ★ 29 ОТЗЫВОВ

6657142623 ВЫЙТИ ?

Записаться в группу

1 Выберите способ подачи заявки на обучение

1. Выберите способ подачи заявки на обучение

☐ Заключить договор, используя денежные средства сертификата

☐ **Использовать услуги, предусмотренные для реестра иных образовательных программ**

☐ Заключить платный договор, используя собственные средства

ВЫБРАТЬ

2 Рассчёт оплаты договора

3 Подача заявки на заключение договора

4 Выбор обработки персональных данных

Активация Windows
Чтобы активировать Windows, перейдите в раздел "Параметры".

ПЕРСОНАЛИЗИРОВАННОЕ
ДОПОЛНИТЕЛЬНОЕ
ОБРАЗОВАНИЕ

КАБИНЕТ

НАВИГАТОР

РАСПИСАНИЕ

МОИ КРУЖКИ И СЕКЦИИ

НОВОСТИ

МЕРОПРИЯТИЯ

ПОРТФОЛИО

НАСТРОЙКИ ПОЛЬЗОВАТЕЛЯ

НОКО

ПУТЬ ГЕРОЯ

Темная тема

**ИЗ «СПОСОБОВ ПОДАЧИ ЗАЯВКИ НА ОБУЧЕНИЕ» ВЫБЕРИТЕ
«ИСПОЛЬЗОВАТЬ УСЛУГИ, ПРЕДУСМОТРЕННЫЕ ДЛЯ РЕЕСТРА ИНЫХ
ОБРАЗОВАТЕЛЬНЫХ ПРОГРАММ»**

← Я ↻ 66.pfdo.ru

Записаться в группу "ПФДО" ★ 29 ОТЗЫВОВ

6657142623 ВЫЙТИ ?

Записаться в группу

✓ Выберите способ подачи заявки на обучение

2 Рассчёт оплаты договора

Выбор даты зачисления
2020-09-14

НАЗАД ПОДСЧИТАТЬ

3 Подача заявки на заключение договора

4 Выбор обработки персональных данных

Активация Windows
Чтобы активировать Windows, перейдите в раздел "Параметры".

ПЕРСОНАЛИЗИРОВАННОЕ ДОПОЛНИТЕЛЬНОЕ ОБРАЗОВАНИЕ

КАБИНЕТ

НАВИГАТОР

РАСПИСАНИЕ

МОИ КРУЖКИ И СЕКЦИИ

НОВОСТИ

МЕРОПРИЯТИЯ

ПОРТФОЛИО

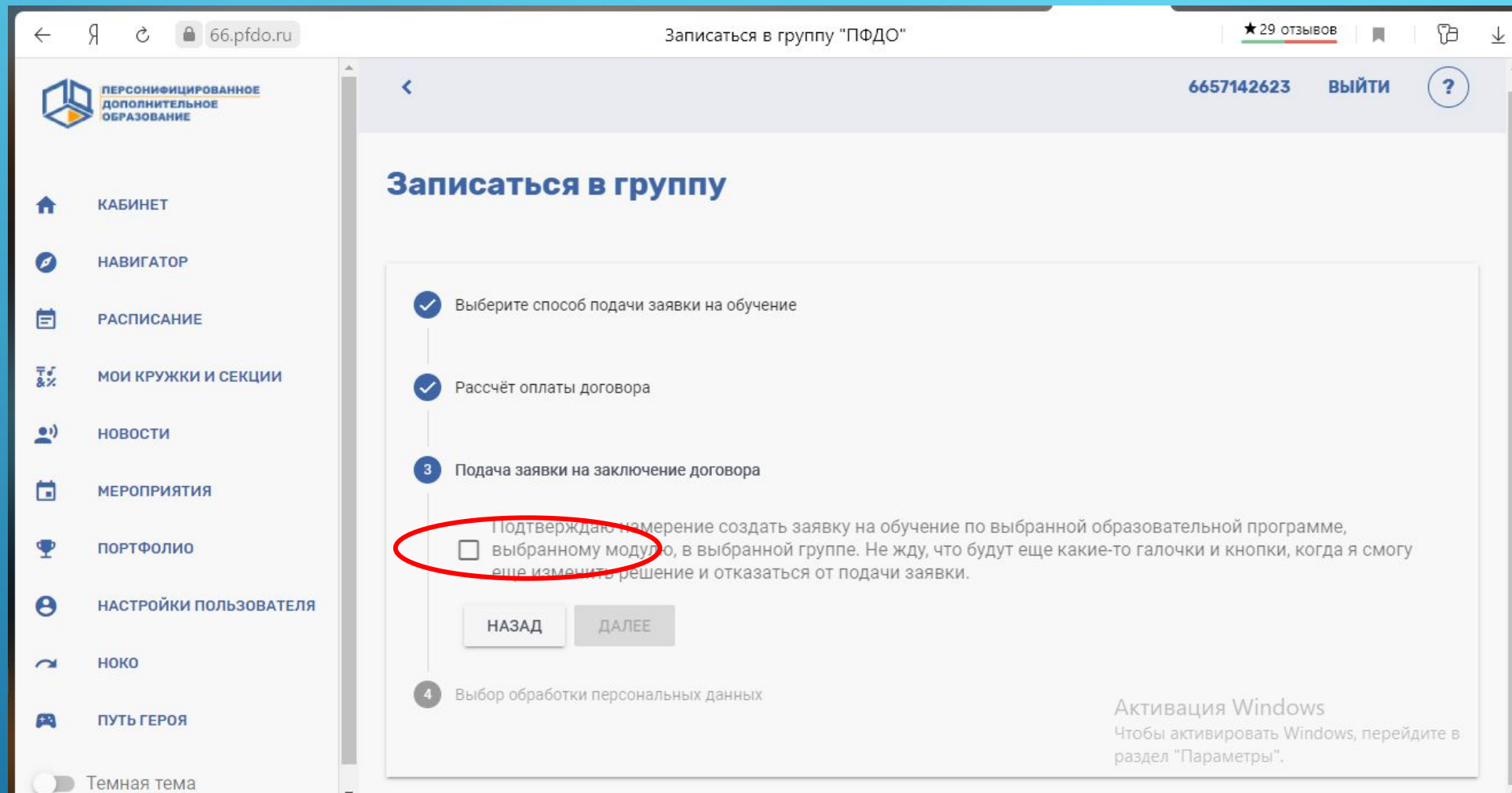
НАСТРОЙКИ ПОЛЬЗОВАТЕЛЯ

НОКО

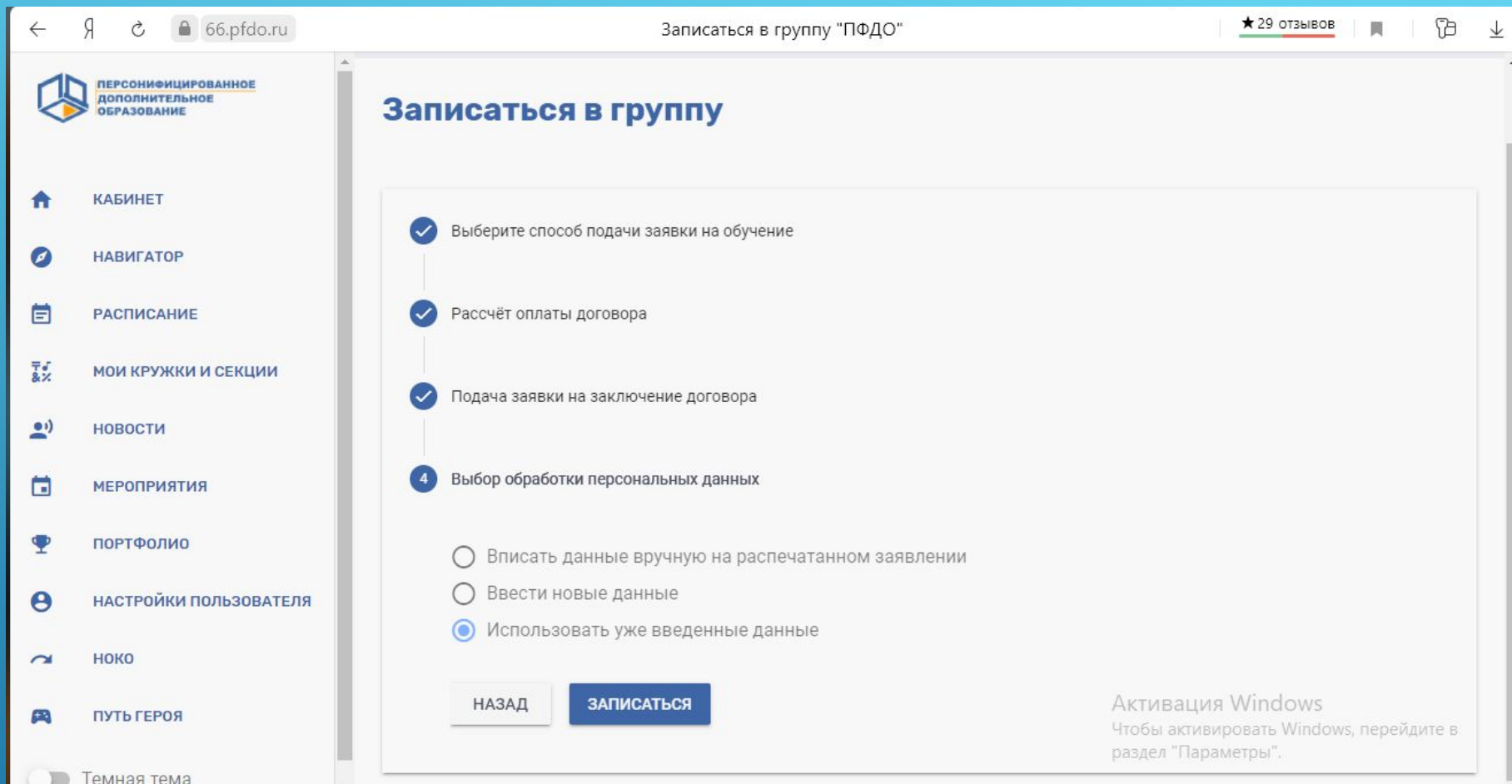
ПУТЬ ГЕРОЯ

Темная тема

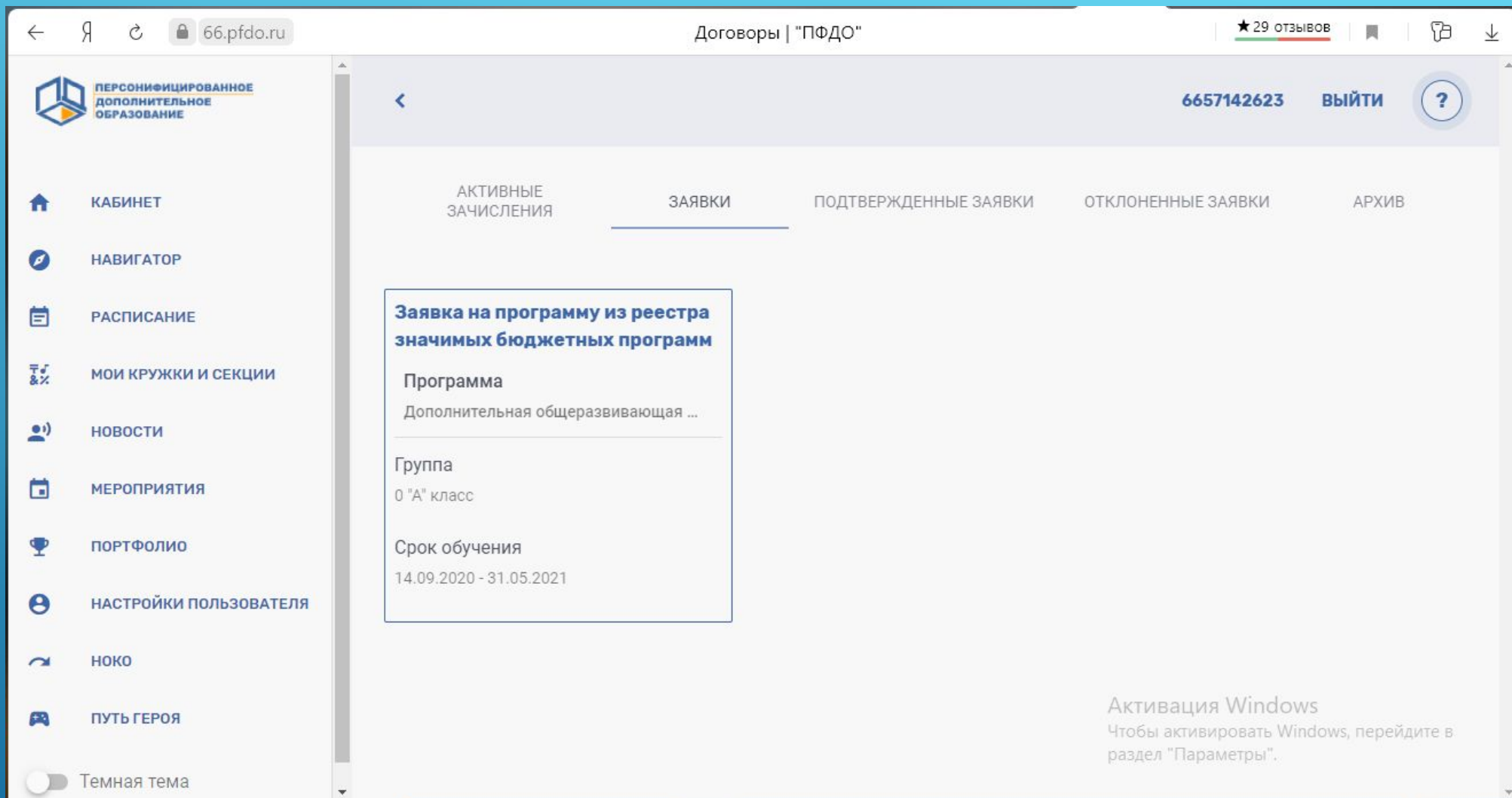
**ВЫБРАТЬ ДАТУ ЗАЧИСЛЕНИЯ,
НАЖАТЬ «ПОДСЧИТАТЬ»**



**ПОДТВЕРДИТЕ СОЗДАНИЕ ЗАЯВКИ,
НАЖМИТЕ «ДАЛЕЕ»**



**ВЫБЕРИТЕ «ИСПОЛЬЗОВАТЬ УЖЕ
ВВЕДЕННЫЕ ДАННЫЕ»,
НАЖМИТЕ «ЗАПИСАТЬСЯ»**



ВЫ УСПЕШНО СОЗДАЛИ ЗАЯВКУ.