

СИСТЕМА УПРАВЛЕНИЯ РЕЗУЛЬТАТАМИ СТУДЕНТОВ

(STUDENT RESULT MANAGEMENT SYSTEM)

Используем ые технологии

Front End: HTML, Javascript

Web designing language: PHP

Back End: MySQL

РАЗДЕЛЕНИЕ

- Эта система разделена на 2 модуля:
 1. Студент
 2. Админ (преподаватель или директор)

ФУНКЦИЙ

1. Админ

- Приборная панель,

- Может регистрировать нового студента и также редактировать его информации.

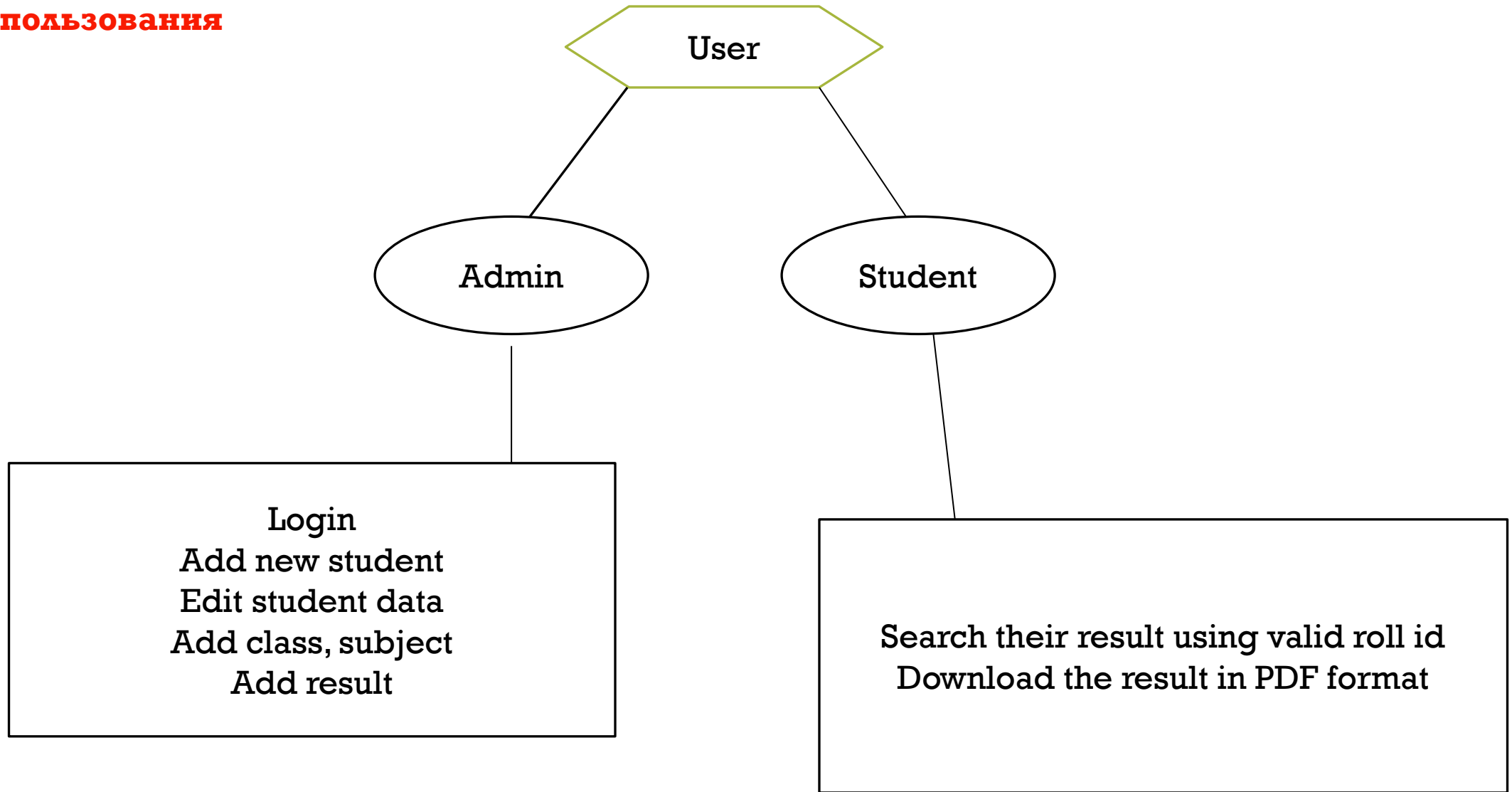
- Может обновлять, добавлять предметы, результаты студента.

2. Студент

- Может искать результаты, используя действительный I.D

- Может скачать свой результат в формате pdf.

Диаграмма использования



СКРИНШОТЫ

Student Result Management System

For Students

Student Result Management System

Search your result

[click here](#)

Admin Login

Student Result Management System

Email

Password


Sign in



MAIN CATEGORY

 Dashboard

APPEARANCE

 Student Classes >

 Subjects >

 Students >


 Result >

 Admin Change Password

Dashboard



0
Regd Users



0
Subjects Listed



0
Total classes listed




0
Results Declared

MAIN CATEGORY

 [Dashboard](#)

APPEARANCE

 [Student Classes](#) > [Subjects](#) > [Students](#) > [Result](#) > [Admin Change Password](#)

Student Admission

[Home](#) / [Student Admission](#)

Fill the Student info

Full Name

Rool Id

Email id)

Gender

☒ Male ☐ Female ☐ Other

Class

Select Class




DOB

ДД.ММ.ГГГГ

[Add](#)

MAIN CATEGORY

 Dashboard

APPEARANCE

 Student Classes >

 Subjects >

 Students >

 Result >

 Admin Change Password

Declare Result

 Home / Student Result

Class

Select Class

Student Name

Subjects

Declare Result

School Result Management System

Enter your Roll Id

Class

Search



[Back to Home](#)